Financiera Rural

Dirección Ejecutiva de Programas y Productos
Gerencia de Investigación y Diseño

REPORTE DE MERCADOS FINANCIEROS

Semana del 25 de Julio al 01 de Agosto de 2007

INFLACIÓN

	Abril	Mayo	Junio		
			Mensual	Acum.	Anual
INPC	-0.06%	0.49%	0.12%	0.58%	3.98%
Subyac.	0.20%	0.22%	0.30%	1.98%	3.70%

Fuente: Banco de México

Pronósticos

Julio	Agosto	12 Ult. Meses	2007
0.25%	0.31%	3.52%	3.33%

Fuente: Pronósticos Banamex 31-Jul-07

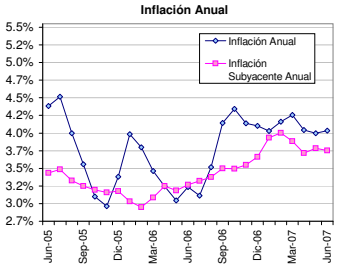

TIPO DE CAMBIO

Cotización Peso-Dólar

Tipo	31-07-07	Sem Ant	Variac. %	Hace 1a	Variac. %
Interbanc. 48hrs	10.9428	10.8068	1.26%	10.9478	-0.05%
FIX fecha Determin.	10.9273	10.7846	1.32%	10.9075	0.18%

Fuente: Banco de México

Futuro Peso CME

Mes	31-07-07	Sem Ant	Variac. %
Ago-07	10.9619	10.8371	1.15%
Oct-07	11.0101	10.8843	1.16%
Dic-07	11.0497	10.9769	0.66%
Mar-08	11.1203	11.0466	0.67%
Abr-08	11.1482	11.0741	0.67%
Jun-08	11.1950	11.0650	1.17%

Fuente: Infosel

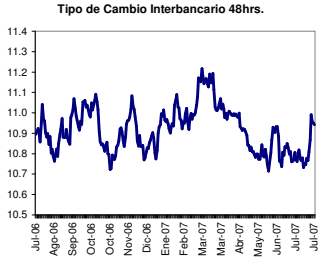

TASAS

CETES

Plazo	31-07-07	Sem Ant	Δ pts base	Hace 1a	Δ pts base
28d	7.19%	7.19%	0	7.16%	3

Cetes subasta primaria semanal. Fuente: Banco de México

Pronósticos - Cetes 28

Jul	Ago	Prom. 2007
6.50%	6.25%	6.92%

Fuente: Pronósticos Banamex 31-Jul-07

TIIE

Plazo	31-07-07	Sem Ant	Δ pts base	Hace 1a	Δ pts base
28d	7.71%	7.71%	0	7.33%	39

TIIE diaria. Fuente: Banco de México

Pronósticos - TIIE 28

Jul	Ago	Prom. 2007
6.80%	6.55%	7.19%

Fuente: Pronósticos Banamex 31-Jul-07

SPREADS TIIE-CETES

Plazo	31-07-07	Sem Ant	Δ pts base	Hace 1a	Δ pts base
28d	0.52%	0.52%	0	0.17%	36

UDIS

30-07-07	31-07-07	01-08-07	02-08-07	03-08-07	04-08-07
3.82916	3.82975	3.83034	3.83092	3.83151	3.83210

Fuente: Banco de México

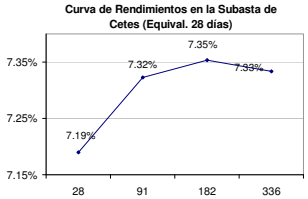

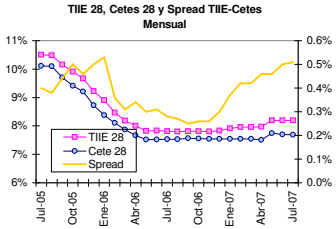

BONOS y LIBOR

MX

Colocado	12-07-07	14-06-07	Δ pts base
3 años	7.54%	7.59%	-5
Colocado	**26-07-07**	**28-06-07**	**Δ pts base**
5 años	7.65%	7.73%	-8
Colocado	**28-12-06**	**30-11-06**	**Δ pts base**
7 años	7.41%	7.78%	-37
Colocado	**05-07-07**	**21-06-07**	**Δ pts base**
10 años	7.62%	7.56%	6
Colocado	**19-07-07**	**07-06-07**	**Δ pts base**
20 años	7.68%	7.56%	12

Subasta primaria mensual. Fuente: Banco de México

EU

Plazo	31-07-07	Sem Ant	Δ pts base
3 años	4.52%	4.75%	-23
5 años	4.58%	4.80%	-22
10 años	4.75%	4.92%	-17
30 años	4.91%	5.04%	-13

UMS

Vencim.	31-07-07	Sem Ant	Δ pts base
2008	5.39%	5.39%	0
2010	5.39%	5.55%	-16
2015	5.76%	5.80%	-4
2034	6.27%	6.27%	0

Fuente: Infosel

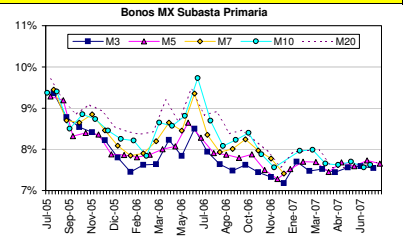

LIBOR

Plazo	31-07-07	Sem Ant	Δ pts base	Hace 1a	Δ pts base
1m	5.32%	5.32%	0	5.39%	-7
3m	5.36%	5.36%	-0	5.47%	-11
6m	5.33%	5.37%	-4	5.51%	-18
1a	5.25%	5.38%	-13	5.54%	-29

Fuente: BBA e Infosel

PETRÓLEO

Precio (Dólares por Barril)

Tipo	31-07-07	Sem Ant	Variac. %
Brent	77.11	75.06	2.73%
WTI	78.21	73.56	6.32%
Mezcla Mexico	67.60	64.99	4.02%

Fuente: Infosel

Noticias Relevantes

La subsecretaria de Industria y Comercio de la Secretaría de Economía, Rocío Ruiz Chávez, descartó una nueva alza en el precio de la tortilla y la leche en lo que resta del año, ya que está garantizado el abasto de maíz. Informó que la dependencia ya autorizó un cupo adicional para importar maíz amarillo por aproximadamente tres millones de toneladas bajo el Tratado de Libre Comercio de América del Norte, con un arancel de 1.0%, el cual será para productores pecuarios, avicultores, porcicultores o ganaderos. Esto lo que hace es despresurizar el mercado mexicano de maíz blanco.(El Financiero).

Pese a la baja en los ingresos petroleros; la buena recaudación y la contención del gasto público le permitieron al gobierno federal registrar en el primer semestre del año un superávit histórico de 111,364 millones de pesos. La economía creció en el primer semestre del año 2.7%, informó la Secretaría de Hacienda. De acuerdo con el Informe sobre las Finanzas Públicas del segundo trimestre, la actividad industrial y el sector automotriz registraron entre abril y junio un mejor comportamiento respecto del observado entre enero y marzo. Pese a la baja en los ingresos petroleros, la buena recaudación, los recursos no recurrentes y la contención del gasto le permitieron registrar a junio un superávit histórico por 111,364 millones de pesos. (Banamex).

Partidos de oposición en la Cámara de Diputados y la Secretaría de Hacienda rechazaron la propuesta del PAN de reducir hasta dos puntos porcentuales la tasa de la Contribución Empresarial de Tasa Única (CETU). El "punto fino" del nuevo impuesto no es el porcentaje sino la afectación a diversas áreas de la economía nacional, consideraron diputados del PRI y el PRD. Por la Secretaría de Hacienda, Juan Manuel Pérez Porrúa, titular de la Unidad de Política de Ingresos, afirmó ante los diputados que "no se pueden establecer impuestos arbitrarios que consideren deducciones absurdas", en alusión a la propuesta que la fracción del PAN hizo llegar a la dependencia federal. (El Universal)

Financiera Rural

Dirección Ejecutiva de Programas y Productos
Gerencia de Investigación y Diseño

REPORTE DE MERCADOS AGRÍCOLAS

Semana del 23 al 27 de Julio de 2007

MERCADOS AGRÍCOLAS

PRECIOS FÍSICOS / PRECIOS FUTUROS (CBOT*)

MAÍZ (DLS / TON)

Fecha	Miniápolis	Golfo	Blanco Kansas
23-Jul-07	102.75	138.97	122.04
24-Jul-07	103.74	140.35	122.83
25-Jul-07	104.92	139.95	122.83
26-Jul-07	128.54	143.10	123.22
27-Jul-07	108.66	143.10	123.22

FUENTE: ASERCA CON DATOS DE BLOMMBERG

SEP-07	DIC-07	MAR-08
122.04	128.14	134.15
122.63	128.64	134.64
122.63	128.83	134.84
124.99	131.10	137.20
126.37	132.47	138.48

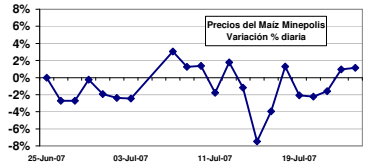

SORGO (DLS / TON)

Fecha	Golfo	Amarillo	Texas
23-Jul-07	128.19	107.63	107.93
24-Jul-07	128.41	109.17	109.47
25-Jul-07	128.63	109.17	109.47
26-Jul-07	131.06	111.59	111.89
27-Jul-07	131.06	111.59	111.89

FUENTE: ASERCA CON DATOS DE BLOMMBERG

El Sorgo no cotiza en la bolsa de futuros

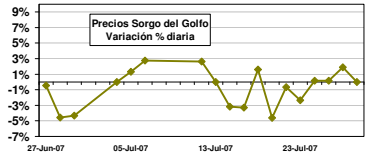

TRIGO (DLS / TON)

Fecha	Kansas HRW	Golfo HRW	Golfo SRW
23-Jul-07	220.83	238.74	227.90
24-Jul-07	223.03	246.18	234.06
25-Jul-07	230.38	244.99	231.01
26-Jul-07	229.28	245.50	237.36
27-Jul-07	234.79	245.50	237.36

Bolsa de Chicago			Bolsa de Kansas		
Sep-07	Dic-07	Mar-08	Sep-07	Dic-07	Mar-08
227.90	234.24	235.34	224.04	229.74	232.40
235.89	242.14	241.77	231.49	237.18	240.12
232.96	239.75	238.28	230.29	235.89	238.83
239.20	245.82	243.61	235.71	240.12	243.61
240.03	245.82	243.52	236.63	242.05	244.35

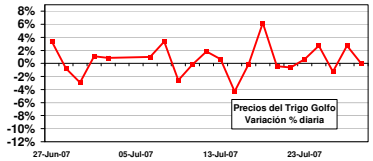

SOYA (DLS / TON)

Fecha	Kansas	Miniápolis	Texas	Golfo
23-Jul-07	284.76	278.52	284.76	289.63
24-Jul-07	272.27	266.02	272.27	297.72
25-Jul-07	273.74	267.49	273.74	297.99
26-Jul-07	271.90	265.66	271.90	300.75
27-Jul-07	274.11	267.86	274.11	300.75

FUENTE: ASERCA CON DATOS DE FUTURESOURCE Y REUTERS

AGO-07	SEP-07	NOV-07
299.92	302.77	309.01
301.39	304.51	310.67
299.46	302.31	308.37
301.85	304.88	311.04
299.64	302.68	308.83

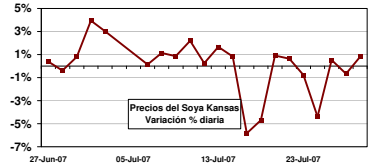

CAFÉ (DLS / QUINT)

Fecha	Colombia*	Brasil*	Promedio NYBOT*
23-Jul-07	129.30	107.50	119.55
24-Jul-07	127.53	105.72	117.89
25-Jul-07	129.55	110.29	121.07
26-Jul-07	128.03	112.82	123.55
27-Jul-07	125.24	110.03	121.44

FUENTE: ASERCA CON DATOS DE FUTURESOURCE, BLOMMBERG E INTERNATIONAL COFEE ORGANIZATION (ICO)*

SEP-07	DIC-07	MAR-08
113.94	117.94	121.64
117.39	121.39	125.09
115.81	119.82	123.52
112.97	117.03	120.73
114.29	118.35	122.10

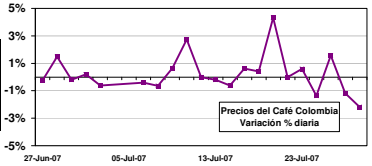

ALGODÓN (DLS / PACA)

Fecha	Cotlook A	Memphis	Texas	Prom NYBOT
23-Jul-07	326.16	329.76	324.96	268.99
24-Jul-07	326.16	329.76	324.96	267.26
25-Jul-07	330.96	334.56	329.76	270.34
26-Jul-07	331.44	335.04	330.24	270.86
27-Jul-07	326.16	329.76	324.96	266.59

FUENTE: ASERCA CON DATOS DE FUTURESOURCE Y BLOMMBERG.

OCT-07	DIC-07	MAR-08
292.80	301.44	316.56
296.88	306.48	321.36
297.60	306.96	321.84
291.60	301.39	316.46
295.44	304.80	319.92

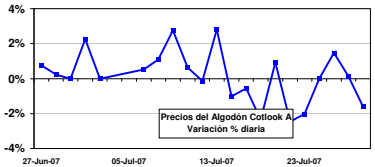

N.C. = No Cotizó T.C.= Término del Contrato * Chicago Board of Trade

COMENTARIOS

MAÍZ

La tendencia de los precios del grano fue ligeramente positiva durante la semana. Los analistas atribuyeron este comportamiento alcista a la preocupación por las condiciones de sequía en el oeste de la franja maicera, especialmente en Dakota del Sur y Nebraska, donde se esperan lluvias escasas hasta fines de la próxima semana; a las noticias de bajas producciones en Europa debido a problemas climáticos y a la influencia positiva de los mercados del trigo y la soya.

TRIGO

Los precios del trigo en el mercado de futuros de Chicago registraron nuevas ganancias, impulsados por el comportamiento en los mercados europeos, donde los precios alcanzaron el nivel más alto en nueve años. Fuentes privadas estadounidenses señalaron un precio de hasta 208 euros por tonelada en las operaciones electrónicas del mercado de futuros europeo, lo que equivale a 7.95 dólares por bushel. El hecho de que la cosecha de Francia reporte afectaciones tanto en volumen como en calidad, genera la posibilidad de nuevos ajustes en los inventarios mundiales para el año 2007/08, mismos que ya se pronostican en el nivel más bajo de los últimos 30 años.

SOYA

Las cotizaciones de la soya en Chicago registraron una tendencia esencialmente a la baja en un mercado muy volátil y especulativo, sujeto a las condiciones de lluvias favorables en el medio oeste de la Unión Americana, en vísperas de la fase crítica de desarrollo de la nueva cosecha. Sin embargo, se prevé que el tiempo en ese periodo podría ser sumamente cálido y seco, lo que afectaría las cosechas. El mercado de la oleaginosa también estuvo Influenciado por el mercado de granos, de aceite de soya y palma, así como de los precios de energéticos.

CAFÉ

Ante los altibajos de los precios durante la semana, los futuros del café cerraron el periodo con pérdidas en Nueva York. Las variaciones fueron de entre 1.10 y 1.30 centavos de dólar por libra para los vencimientos más cercanos. Los factores que afectaron al mercado fueron las buenas condiciones climáticas para las zonas productoras de Brasil, las ventas especulativas y de los fondos así como la toma de utilidades.

ALGODÓN

Durante la semana, los precios de los futuros de algodón presentaron una tendencia mixta en el NYBOT. Los factores que afectaron positivamente al mercado fueron las compras especulativas, la debilidad del dólar frente a las principales monedas mundiales y la fortaleza que presentaron los mercados de granos. Para algunos analistas, la debilidad de los precios que se presenta desde finales de julio continuará hasta la publicación del reporte de oferta y demanda que publica el USDA en el mes de agosto. Este patrón se ha presentado en la mayoría de los últimos quince años.

Fuente: ASERCA: Dirección de Estudios y Análisis de Mercados